La Massoss

(Inspiration d'après les perles de Mavvina et Elphi)

Matériel :

1 perle en bois à gros trou 16x10mm
Délicas 11/o
Rocailles 15/o
fil, aiguille

Etape 1 :

Enfiler 40 Délicas et repasser le fil dans la première perle enfilée afin de former un cercle.
Faire un peyote circulaire de 9 rangs au total (en Délicas)
(Pour vous donner des idées de motifs je vous ai préparé des grilles que vous trouverez en page 2)



Etape 2 :

Faire 3 rangs de Roc15 en peyote circulaire de chaque côté.



Etape 3 :

Faire un rang de diminution en Roc15 (1 sur 2)
voir image :

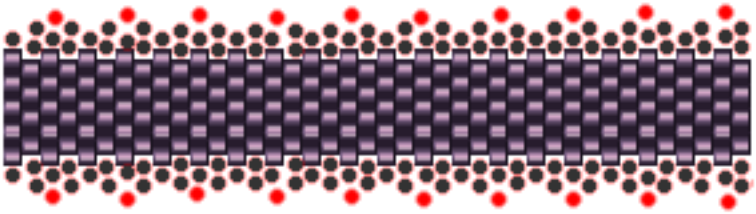

Etape 4 :

Finir par 1 rang de Délicas et 1 rang de Roc15. Consolider.

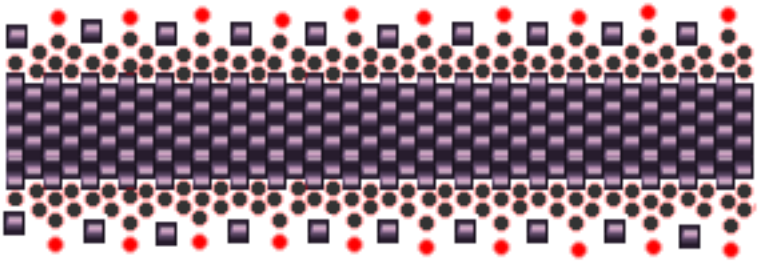

Bon perlage.

Marmelades - Juin 2011 - Interdit à la vente et distribution liée à la vente.



Marmelades - Juin 2011 - Interdit à la vente et reproduction liée à la vente.